BBK GARANTIZADO RENTA FIJA 10/14 F.I.

Informe trimestral del primer trimestre 2013 / **2013ko lehen hiruhilekoko txostena**

Nº Registro CNMV: 4261

Gestora: KUTXABANK GESTION, S.G.I.I.C., S.A. **Grupo Gestora:** KUTXABANK, S.A. **Auditor:** PRICE WATERHOUSE COOPERS AU

Depositario: KUTXABANK, S.A. **Grupo Depositario:** KUTXABANK, S.A. **Rating Depositario:** BBB- (S&P)

Fondo por compartimentos: No

El presente informe, junto con los últimos informes periódicos, se encuentran disponibles por medios telemáticos en www.kutxabankgestion.es.
La Entidad Gestora atenderá las consultas de los clientes, relacionadas con las IIC gestionadas en:

Dirección: Plaza de Euskadi, 5, 27º, 4 48009 - Bilbao Bizkaia **Teléfono:** 944017031

Correo electrónico: kutxabankgestion@kutxabankgestion.es

Asimismo cuenta con un departamento o servicio de atención al cliente encargado de resolver las quejas y reclamaciones. La CNMV también pone a su disposición la Oficina de Atención al Inversor (902 149 200), e-mail: inversores@cnmv.es).

INFORMACIÓN FONDO

Fecha de registro: 03-09-2010

1. Política de Inversión y divisa de denominación
Inbertsio-politika eta jatorrizko dibisa

Categoría
Vocación inversora: Garantizado de Rendimiento Fijo.
Perfil de riesgo: Bajo

Descripción general
Política de inversión:
BBK garantiza al Fondo a vencimiento (04/11/14), el 100% de la inversión inicial valorada según el valor liquidativo a 03/11/10
(ajustada por posibles reembolsos y/o traspasos voluntarios), más 4 retribuciones, aplicadas sobre dicha inversión inicial
(ajustada por posibles reembolsos y/o traspasos voluntarios) y pagaderas a vencimiento (04/11/14), según el siguiente desglose:

- 1ª: un importe del 2,25%.
- 2ª: un importe igual al Euribor 12 meses del día 02/11/11.
- 3ª: un importe igual al Euribor 12 meses del día 01/11/12.
- 4ª: un importe igual al Euribor 12 meses del día 31/10/13.

Atendiendo a la curva de tipos implícitos actual, la TAE prevista al vencimiento de la garantía es del 2,08%.

En todo caso, la rentabilidad que obtenga el partícipe dependerá del valor liquidativo al que haya suscrito cada participación.

Operativa en instrumentos derivados
El fondo no ha realizado operaciones de instrumentos derivados en el periodo.

Una información más detallada sobre la política de inversión del fondo se puede encontrar en su folleto informativo.

Divisa de denominación
EUR

2. Datos económicos
Datu-ekonomikoak

2.1. Datos generales / Datu orokorrak

Cuando no exista información disponible las correspondientes celdas aparecerán en blanco

	Periodo Actual	Periodo Anterior
Nº de participaciones	9.182.545,42	9.182.545,42
Nº de partícipes	2.568	2.566
Beneficios brutos distribuidos por participación (EUR)		
Inversión mínima (EUR)	100	

Fecha	Patrimonio fin de periodo (miles de EUR)	Valor liquidativo fin de periodo (EUR) (*)
Periodo del informe	57.332	6,2435
2012	56.278	6,1288
2011	58.613	6,0364
2010	58.718	5,8728

Comisiones aplicadas en el periodo, sobre patrimonio medio

Comisión de gestión							
% efectivamente cobrado						Base de cálculo	Sistema imputación
Periodo			Acumulada				
s/patrimonio	s/resultados	Total	s/patrimonio	s/resultados	Total		
0,18	0,01	0,19	0,18	0,01	0,19	mixta	al fondo

Comisión de depositario		
% efectivamente cobrado		Base de cálculo
Periodo	Acumulada	
0,02	0,02	patrimonio

	Periodo actual	Periodo anterior	Año actual	Año 2012
Índice de rotación de la cartera	0	0	0	0
Rentabilidad media de la liquidez (% anualizado)	0,07	0,08	0,07	0,16

NOTA: El periodo se refiere al trimestre o semestre, según sea el caso. En el caso de IIC cuyo valor liquidativo no se determine diariamente, este dato y el de patrimonio se refieren al último disponible.

2.2. Comportamiento / (Fondoaren) portaera

Cuando no exista información disponible las correspondientes celdas aparecerán en blanco.

A) Individual / Banakakoa

Rentabilidad (% sin anualizar) / Errentagarritasuna (urtekotu gabe %)

	Acumulado	Trimestral				Anual			
	año actual	Último trim (0)	Trim-1	Trim-2	Trim-3	2012	2011	2010	2008
Rentabilidad	1,87	1,87	1,67	1,48	-3,80	1,53	2,79		

Rentabilidades extremas (i)	Trimestre actual		Último Año		Últimos 3 años	
	%	Fecha	%	Fecha	%	Fecha
Rentabilidad mínima (%)	-0,39	04-02-2013	-0,39	04-02-2013		
Rentabilidad máxima (%)	0,55	02-01-2013	0,55	02-01-2013		

(i) Sólo se informa para las clases con una antigüedad mínima del periodo solicitado y siempre que no se haya modificado su vocación inversora, en caso contrario se informa 'N.A.'.
Se refiere a las rentabilidades máximas y mínimas entre dos valores liquidativos consecutivos.
La periodicidad de cálculo del valor liquidativo es diaria. Recuerde que rentabilidades pasadas no presuponen rentabilidades futuras. Sólo se informa si se ha mantenido una política de inversión homogénea en el periodo.

Medidas de riesgo (%) / Arrisku neurriak (%)

	Acumulado	Trimestral				Anual			
	año actual	Último trim (0)	Trim-1	Trim-2	Trim-3	2012	2011	2010	2008
Volatilidad (ii) de:									
Valor liquidativo	2,33	2,33	3,10	8,70	7,70	6,36	6,81		
Ibex-35	22,53	22,53	17,93	36,51	33,28	28,12	27,93		
Letra Tesoro 1 año	1,32	1,32	1,44	3,52	2,45	2,63	1,96		
VaR histórico (iii)	4,05	4,05	4,31	4,65	4,76	4,31	4,66		

(ii) Volatilidad histórica: indica el riesgo de un valor en un periodo, a mayor volatilidad mayor riesgo. A modo comparativo se ofrece la volatilidad de distintas referencias. Sólo se informa de la volatilidad para los periodos con política de inversión homogénea.
(iii) VaR histórico: Indica lo máximo que se puede perder, con un nivel de confianza de 99%, en el plazo de 1 mes, si se repitiese el comportamiento de la IIC de los últimos 5 años. El dato es a finales del periodo de referencia.

Gastos (% s/patrimonio medio) / Gastuak (batez besteko ondarearen gaineko %)

Acumulado	Trimestral				Anual			
año actual	Último trim (0)	Trim-1	Trim-2	Trim-3	2012	2011	2010	2008
0,20	0,20	0,21	0,22	0,21	0,85	0,87		

Incluye los gastos directos soportados en el periodo de referencia: comisión de gestión sobre patrimonio, comisión de depositario, auditoría, servicios bancarios (salvo gastos de financiación), y resto de gastos de gestión corriente, en términos de porcentaje sobre patrimonio medio del periodo. En el caso de fondos/compartimentos que invierten más de un 10% de su patrimonio en otras IIC se incluyen también los gastos soportados indirectamente, derivados de esas inversiones, que incluyen las comisiones de suscripción y de reembolso. Este ratio no incluye la comisión de gestión sobre resultados ni los costes de transacción por la compraventa de valores.

Evolución del valor liquidativo últimos 5 años

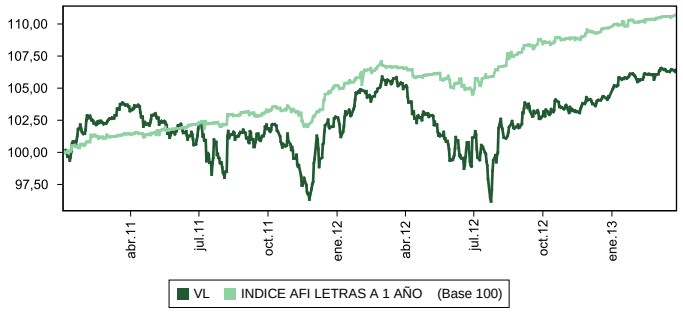

% Rentabilidad trimestral de los últimos 3 años

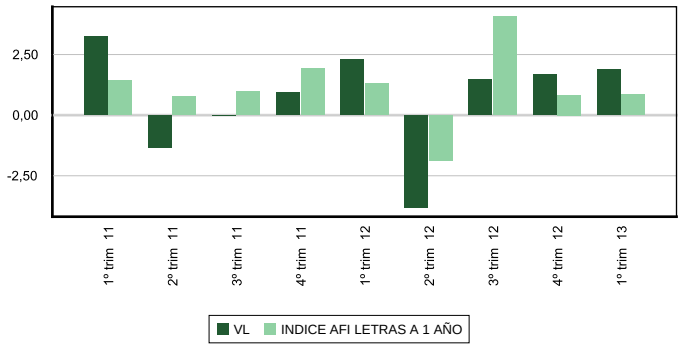

Último cambio política: 03/11/2010.

B) Comparativa / Konparaketa

Durante el periodo de referencia, la rentabilidad media en el periodo de referencia de los fondos gestionados por la Sociedad Gestora se presenta en el cuadro adjunto. Los fondos se agrupan según su vocación inversora.

Vocación inversora	Patrimonio gestionado * (miles de euros)	Nº de partícipes *	Rentabilidad trimestral media **
Monetario a corto plazo			
Monetario	243.006	11.521	0,32
Renta Fija Euro	1.350.707	41.905	0,82
Renta Fija Internacional	55.892	1.052	1,48
Renta Fija Mixto Euro	203.836	9.546	1,05
Renta Fija Mixta Internacional	46.541	3.549	1,07
Renta Variable Mixta Euro	82.868	3.987	1,07
Renta Variable Mixta Internacional			
Renta Variable Euro	270.682	13.139	-0,98
Renta Variable Internacional	396.637	31.301	7,94
IIC de Gestión Referenciada (1)	922.390	28.992	2,03
Garantizado de Rendimiento Fijo	961.669	25.965	1,54
Garantizado de Rendimiento Variable	580.894	22.330	0,99
De Garantía Parcial	1.495	50	-0,02
Retorno Absoluto	115.740	7.326	0,40
Global	129.286	8.702	1,59
Total Fondos	**5.361.643**	**209.365**	**1,62**

* Medias.
(1): Incluye IIC que replican o reproducen un índice, fondos cotizados (ETF) e IIC con objetivo concreto de rentabilidad no garantizado.
** Rentabilidad media ponderada por patrimonio medio de cada FI en el periodo.

2.3. Distribución del patrimonio al cierre del periodo (importes en miles de Euros)
Ondarearen banaketa aldiaren itxieran (zenbatekoa milaka eurotan)

Distribución del patrimonio	Fin periodo actual		Fin periodo anterior	
	Importe	% sobre patrimonio	Importe	% sobre patrimonio
(+) INVERSIONES FINANCIERAS	55.332	96,51	54.147	96,21
Cartera Interior	55.165	96,22	54.418	96,69
Cartera Exterior	-774	-1,35	-754	-1,34
Intereses de la Cartera de Inversión	941	1,64	483	0,86
Inversiones dudosas, morosas o en litigio				
(+) LIQUIDEZ (TESORERÍA)	2.112	3,68	2.229	3,96
(+/-) RESTO	-112	-0,20	-98	-0,17
TOTAL PATRIMONIO	**57.332**	**100,00%**	**56.278**	**100,00%**

Notas:
El periodo se refiere al trimestre o semestre, según sea el caso.
Las inversiones financieras se informan a valor estimado de realización.

2.4. Estado de variación patrimonial / Ondare aldaketaren egoera

	% sobre patrimonio medio			% variación respecto fin periodo anterior
	Variación del periodo actual	Variación del periodo anterior	Variación acumulada anual	
PATRIMONIO FIN PERIODO ANTERIOR (miles de EUR)	**56.278**	**57.896**	**56.278**	
(+/-) Suscripciones/Reembolsos (neto)		-4,49		-100,00
(-) Beneficios Brutos Distribuidos				
(+/-) Rendimientos Netos	1,84	1,65	1,84	12,34
(+) Rendimientos de Gestión	2,08	1,92	2,08	8,79
(+) Intereses	0,80	0,83	0,80	-3,23
(+) Dividendos				
(+/-) Resultados en renta fija (realizadas o no)	1,18	1,20	1,18	-1,29
(+/-) Resultados en renta variable (realizadas o no)				
(+/-) Resultados en depósitos (realizadas o no)				
(+/-) Resultados en derivados (realizadas o no)	0,10	-0,11	0,10	-188,82
(+/-) Resultados en IIC (realizadas o no)				
(+/-) Otros Resultados				
(+/-) Otros Rendimientos				
(-) Gastos Repercutidos	-0,23	-0,27	-0,23	-13,06
(-) Comisión de gestión	-0,19	-0,22	-0,19	-16,48
(-) Comisión de depositario	-0,02	-0,02	-0,02	-3,64
(-) Gastos por servicios exteriores				-24,08
(-) Otros gastos de gestión corriente				1,87
(-) Otros gastos repercutidos	-0,02	-0,02	-0,02	21,60
(+) Ingresos				
(+) Comisiones de descuento a favor de la IIC				
(+) Comisiones retrocedidas				
(+) Otros Ingresos				
PATRIMONIO FIN PERIODO ACTUAL (miles de EUR)	**57.332**	**56.278**	**57.332**	

Nota: El periodo se refiere al trimestre o semestre, según sea el caso.

3. Inversiones Financieras / Finantza-inbertsioak

3.1. Inversiones financieras a valor estimado de realización (en miles de EUR) y en porcentaje sobre el patrimonio, al cierre del periodo.
Finantza-inbertsioak, gauzatzearen balio estimatuan (milaka eurotan) eta ondarearen gaineko portzentaian, aldiaren itxieran.

		Periodo actual		Periodo anterior	
Descripción de la inversión y emisor	Divisa	Valor de mercado	%	Valor de mercado	%
BONO|ESTADO ESPAÑA|3,30|2014-10-31	EUR	36.258	63,24	35.895	63,78
Total Deuda Pública Cotizada más de 1 año		**36.258**	**63,24**	**35.895**	**63,78**
BONO|BANCO CAM SAU|3,00|2014-11-12	EUR	1.077	1,88	1.062	1,89
BONO|BANCO NCG|3,00|2014-11-03	EUR	5.998	10,46	5.909	10,50
BONO|CATALUNYA BANC SA|3,00|2014-10-29	EUR	10.140	17,69	9.983	17,74
BONO|BFA|3,00|2014-10-27	EUR	2.698	4,71	2.650	4,71
Total Renta Fija Privada Cotizada más de 1 año		**19.913**	**34,74**	**19.604**	**34,84**
TOTAL RENTA FIJA COTIZADA		**56.171**	**97,98**	**55.499**	**98,62**
TOTAL RENTA FIJA		**56.171**	**97,98**	**55.499**	**98,62**
TOTAL INVERSIONES FINANCIERAS INTERIOR		**56.171**	**97,98**	**55.499**	**98,62**
TOTAL INVERSIONES FINANCIERAS		**56.171**	**97,98**	**55.499**	**98,62**

Notas: El periodo se refiere al final del trimestre o semestre, según sea el caso.

3.2. Distribución de las inversiones financieras, al cierre del periodo: Porcentaje respecto al patrimonio total
Finantza-inbertsioen banaketa aldieraren itxieran: ondare osoaren gaineko portzentaia

Distribución Tipo Activo

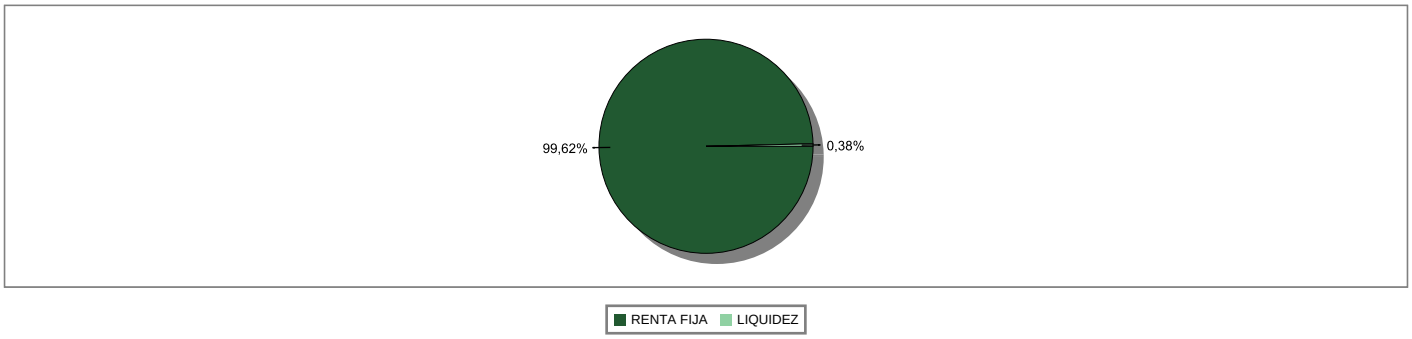

3.3. Operativa en derivados. Resumen de las posiciones abiertas al cierre del periodo (importes en miles de EUR)
Eragiketa eratorrietan. Posizio irekien laburpena aldiaren itxieran (zenbatekoak milaka eurotan)

Subyacente	Instrumento	Importe nominal comprometido	Objetivo de la inversión
EURIBOR 12 MESES	Swaps SWAP BBVA 141104 Rama v	32.481	objetivo rentabilidad
EURIBOR 12 MESES	Swaps SWAP BARCLAYS 141104 R	22.645	objetivo rentabilidad
Total otros subyacentes		**55.126**	
TOTAL DERECHOS		**55.126**	
TIPO DE INTERES FIJO	Swaps SWAP BBVA 141104 Rama F	32.481	objetivo rentabilidad
TIPO DE INTERES FIJO	Swaps SWAP BARCLAYS 141104 R	22.645	objetivo rentabilidad
Total otros subyacentes		**55.126**	
TOTAL OBLIGACIONES		**55.126**	

4. Hechos relevantes / Gertaera apaigarriak

	Sí	No
a. Suspensión temporal de suscripciones/reembolsos		X
b. Reanudación de suscripciones/reembolsos		X
c. Reembolso de patrimonio significativo		X
d. Endeudamiento superior al 5% del patrimonio		X
e. Sustitución de la sociedad gestora		X
f. Sustitución de la entidad depositaria		X
g. Cambio de control de la sociedad gestora		X
h. Cambio en elementos esenciales del folleto informativo		X
i. Autorización del proceso de fusión		X
j. Otros hechos relevantes		X

5. Anexo explicativo de hechos relevantes / Gertaera apaingarrien eranskin argigarria

No aplicable.

6. Operaciones vinculadas y otras informaciones / Lotutako eragiketak eta bestelako informazioa

	Sí	No
a. Partícipes significativos en el patrimonio del fondo (porcentaje superior al 20%)		X
b. Modificaciones de escasa relevancia en el Reglamento		X
c. Gestora y el depositario son del mismo grupo (según artículo 4 de la LMV)	X	
d. Se han realizado operaciones de adquisición y venta de valores en los que el depositario ha actuado como vendedor o comprador, respectivamente		X
e. Adquiridos valores/ins. financieros emitidos/avalados por alguna entidad del grupo gestora/depositario, o alguno de éstos ha sido colocador/asegurador/director/asesor, o prestados valores a entidades vinculadas		X
f. Se han adquirido valores o instrumentos financieros cuya contrapartida ha sido una entidad del grupo de la gestora o depositaria, u otra IIC gestionada por la misma gestora u otra gestora del grupo		X
g. Se han percibido ingresos por entidades del grupo de la gestora que tienen como origen comisiones o gastos satisfechos por la IIC	X	
h. Otras informaciones u operaciones vinculadas		X

7. Anexo explicativo sobre operaciones vinculadas y otras informaciones Lotutako eragiketen eta bestelako informazioen gaineko eranskin argigarria

La comisión de depositaria percibida por entidades del grupo ha sido de 13.587,30 euros, lo que supone un 0,02%. Ya informado en el Apartado 2 del presente informe.

Nota: El período de las operaciones relacionadas corresponde al del Informe, y los porcentajes se refieren al Patrimonio Medio de la IIC en el periodo de referencia.

8. Información y advertencias a instancia de la CNMV / BNMB-K emandako informazioa eta oharrak

No aplicable.

9. Anexo explicativo del informe periódico / Aldiko txostenaren eranskin argigarria

El trimestre ha sido totalmente divergente en las principales áreas económicas, siendo los siguientes los aspectos más relevantes:
o EE.UU.: El tono macroeconómico ha mejorado a lo largo del trimestre, especialmente desde el lado inmobiliario, aspecto clave para la recuperación de la confianza de los consumidores y para el sostenimiento del crecimiento económico. El aspecto negativo continúa siendo la ausencia de creación de empleo.
o Europa: Italia y Chipre han dominado la agenda europea a lo largo del trimestre. La incertidumbre política tras las elecciones de Italia y el rescate bancario a Chipre evidencian una vez más la fragilidad de la periferia Europea. A nivel macroeconómico, destaca en el trimestre el deterioro de la situación de Francia.
o Japón: El trimestre ha girado en torno a las nuevas políticas económicas a aplicar tras el cambio de gobierno. La laxitud de dichas políticas, especialmente por la parte monetaria, ha afectado claramente a los mercados, tal como se verá a continuación.
La evolución de los mercados financieros ha sido acorde a lo comentado anteriormente. Así, a nivel de renta variable, Japón ha liderado a los principales mercados, capitalizando las renovadas expectativas de política monetaria más laxa en el futuro (Nikkei 225 +19,27%). El mercado bursátil de EE.UU. ha tenido también muy buen comportamiento (S&P500 +10,03%), en cambio, los índices europeos han terminado el trimestre con caídas, lastrados por los citados acontecimientos en la periferia europea (Eurostoxx 50 -0,45%; Ibex 35 -3,03%).
A nivel de renta fija, a pesar de que a finales de trimestre se ha asistido a un período de aversión al riesgo, en el conjunto del período el diferencial de la deuda española frente a la alemana en el tramo del 10 años se ha cerrado en 18 pb hasta los 377 pb, mientras que las TIRes de la deuda alemana apenas han variado (-0,02% en el 2 años, 1,29% en el 10 años). Por último, a nivel de divisas, la depreciación del yen ha sido la nota destacada del período (8,61% frente al dólar).
Durante el periodo, no ha habido ningún cambio de calificación que afecte a las posiciones en cartera.
El Fondo ha obtenido una rentabilidad neta trimestral del 1,87% una vez ya deducidos los gastos soportados por el Fondo que han sido de un 0,20% sobre el patrimonio. Dicha rentabilidad viene explicada principalmente por la positiva evolución de la cartera de renta fija del fondo, fruto de la mejora de la prima de riesgo española. En el mismo periodo, la inversión en Letras del Tesoro a un año, según el índice elaborado por AFI, ha tenido una rentabilidad neta del 0,77%. La rentabilidad del fondo ha sido superior a la de la media de la gestora (1,62%). La diferencia de rentabilidad se explica por la vocación inversora específica del fondo.
El nivel de riesgo, medido por la volatilidad, es a cierre del trimestre del 2,33%, frente al 1,32% de la Letra Tesoro a un año.
En este período, el Fondo ha tenido un aumento en el número de partícipes de 2 siendo el resultado neto final al cierre del trimestre un aumento del patrimonio de 1.053 miles de euros, con lo que el patrimonio asciende a 57.331 miles de euros.
La política de inversiones de BBK Garantizado Renta Fija 10 / 14 FI, se ha encaminado a obtener el objetivo de rentabilidad garantizado a los partícipes. El período de garantía vigente actualmente va desde el 3 de noviembre de 2010 hasta el 4 de noviembre de 2014.
La cartera del Fondo, está invertida mayoritariamente (99,62%) en activos de renta fija emitidos o avalados por el Estado español. La duración de la cartera al cierre del trimestre se situaba en 17,05 meses (20,15 meses al cierre del periodo anterior).
Objetivo de las Posiciones Abiertas en Instrumentos Derivados: Se mantiene en la cartera del Fondo un "Interest Rate Swap (IRS)" adquirido a Barclays Bank y BBVA S.A., en el mercado de derivados no organizado con el objetivo de alcanzar la rentabilidad garantizada.
La estimación respecto al cumplimiento de la garantía con las condiciones de mercado actuales continúa siendo favorable.
Perspectivas del mercado: El Fondo mantendrá una política de inversión prudente, encaminada a la consecución de su objetivo de rentabilidad.